

Ya. V. Grudino, A. R. Sotnikova

ANALYSIS OF DEVELOPMENT DYNAMICS OF SMALL AND MEDIUM-SIZED BUSINESS IN LENINGRAD REGION

Yaroslava Grudino – candidate for a Master's degree in Economics, State Institute of Economics, Finance, Law and Technology, Gatchina; **e-mail: maneva94@mail.ru.**

Aleksandra Sotnikova – candidate for a Master's degree in Economics, State Institute of Economics, Finance, Law and Technology, Gatchina; **e-mail: Sotnikova.alex@yandex.ru.**

We analyze the dynamics of key indicators of small and medium-size business development in Leningrad region. Social and economic consequences of COVID-19 for the small and medium-sized business of the region are assessed.

Keywords: region; indicators of small and medium-size business development; subjects of small and medium-size business; small and medium-size business sector; COVID-19.

Я.В. Грудино, А.Р. Сотникова

АНАЛИЗ ДИНАМИКИ РАЗВИТИЯ СЕКТОРА МАЛОГО И СРЕДНЕГО ПРЕДПРИНИМАТЕЛЬСТВА В ЛЕНИНГРАДСКОЙ ОБЛАСТИ

Ярослава Владимировна Грудино – студент 2 курса магистратуры экономического факультета, Государственный институт экономики, финансов, права и технологий, г. Гатчина; **e-mail: maneva94@mail.ru.**

Александра Романовна Сотникова – студент 2 курса магистратуры экономического факультета, Государственный институт экономики, финансов, права и технологий, г. Гатчина; **e-mail: Sotnikova.alex@yandex.ru.**

В статье приведен анализ динамики ключевых показателей развития сектора малого и среднего предпринимательства в Ленинградской области, дана оценка социально-экономических последствий COVID-19 для МСП региона.

Ключевые слова: регион; показатели развития сектора малого и среднего предпринимательства; субъекты малого и среднего предпринимательства; сектор МСП; COVID19.

Ленинградская область (далее – ЛО) является одним из самых развитых регионов Северо-Западного федерального округа. Серьезную роль в экономике региона играет сектор малого и среднего предпринимательства (далее – МСП). Данная сфера экономики способствует росту ВРП региона и повышает уровень и качество жизни граждан [2].

Анализ состояния сектора малого и среднего предпринимательства целесообразно начать с динамики количества субъектов МСП в ЛО в период 2015–2020 гг., представленной в табл. 1.

По данным табл. 1 можно сказать, что

наибольшую часть субъектов МСП в Ленинградской области составляют индивидуальные предприниматели. Если говорить о каждом виде предприятий отдельно, то можно сделать следующие выводы:

- в период 2015–2020 гг. наибольшее количество средних предприятий было в 2020 г., а наименьшее – в 2019 г.;

- наибольшее количество малых предприятий наблюдалось в 2016 г., а наименьшее – в 2020 г.;

- число индивидуальных предпринимателей было самым высоким в 2020 г., а наименьшим – в 2015 г.

В табл. 2 представлен показатель ди-

намики среднесписочной численности работников за период 2015–2020 гг. в ЛО.

По данным, представленным в табл. 2, можно сделать следующие выводы: в 2020 г. наибольшая среднесписочная численность работников была на микропредприятиях, а наименьшая – на средних предприятиях. Такая же тенденция наблюдается и на протяжении 2016–2019 гг. Исключением был 2015 г., когда наибольшая среднесписочная численность работников наблюдалась на малых предприятиях области.

На рис. 1 авторами представлена динамика объема инвестиций в основной капитал предприятий Ленинградской об-

ласти.

По данным рис. 1 видно, что наибольший объем инвестиций в основной капитал на протяжении всего рассматриваемого периода времени имели средние предприятия, наименьший объем инвестиций до 2017 г. наблюдался у микропредприятий, однако с 2018 г. наименьший объем инвестиций имели малые предприятия.

По данным рис. 2 можно сказать, что наибольший объем оборота в период с 2015–2019 гг. имели малые предприятия. Объемы оборота средних предприятий и микропредприятий были нестабильными на протяжении всего рассматриваемого

Таблица 1

Динамика количества субъектов МСП в ЛО в период 2015–2020 гг., ед.

	2015	2016	2017	2018	2019	2020
Средние предприятия	192	206	173	201	158	249
Малые предприятия	2035	2104	2059	1900	1871	1810
Микропредприятия	8971	15795	15158	15803	17132	17724
Индивидуальные предприниматели	20474	29186	28900	33761	33104	44455

Источник: [сост. авторами].

Таблица 2

Динамика среднесписочной численности работников предприятий МСП в ЛО в период 2015–2020 гг., тыс. чел.

	2015	2016	2017	2018	2019	2020
Среднесписочная численность работников средних предприятий	20,8	26,3	21,2	22	17,7	27,5
Среднесписочная численность работников малых предприятий	63,1	57,2	56,4	55,7	56,2	62,8
Среднесписочная численность работников микропредприятий	36,3	58,3	58,1	59,8	59,9	71,9

Источник: [сост. авторами].

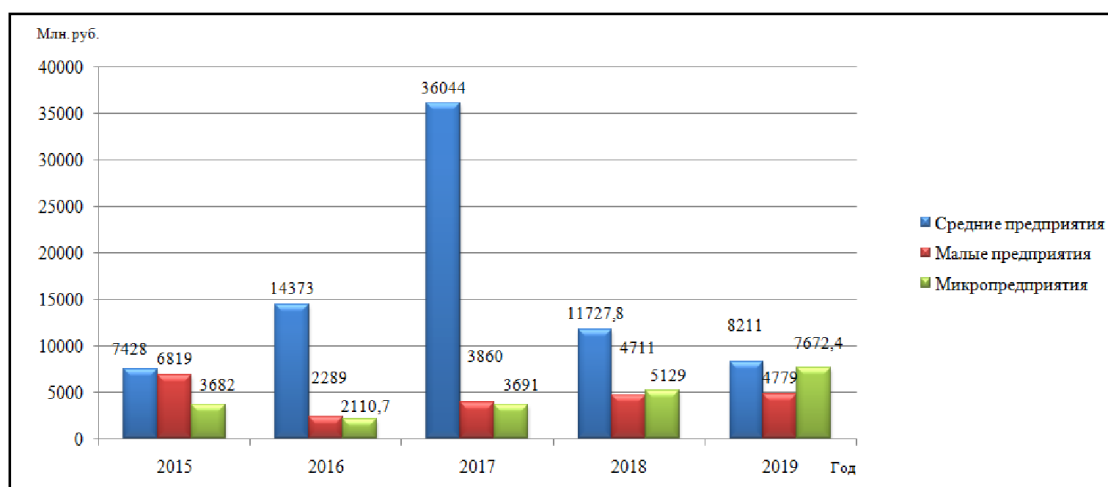


Рис. 1. Динамика объема инвестиций в основной капитал предприятий ЛО в период 2015–2019 гг.

Источник: [сост. авторами].

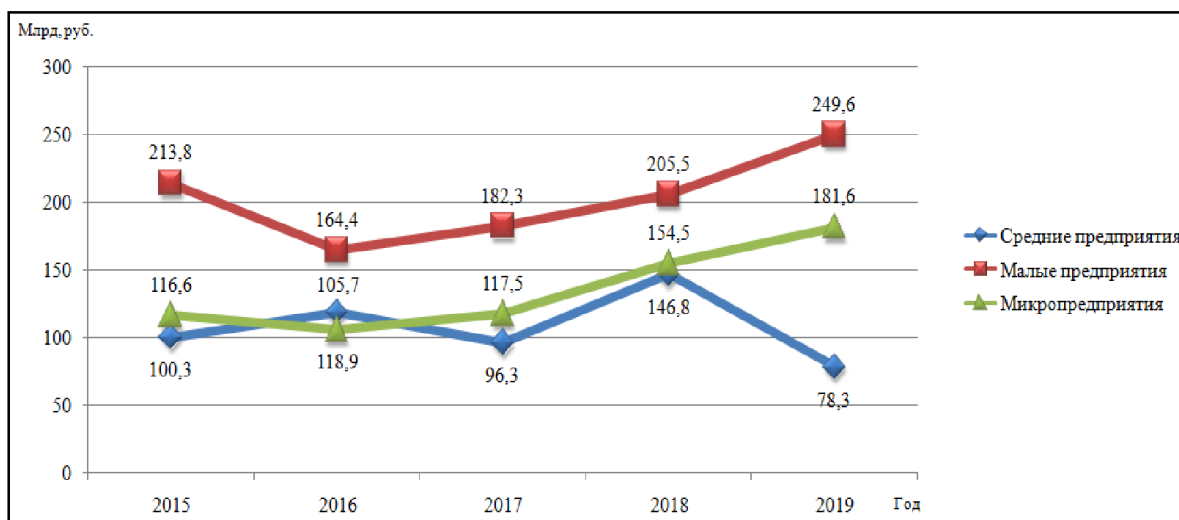


Рис. 2. Динамика объема оборота предприятий ЛО в период 2015–2019 гг.

Источник: [сост. авторами].

периода, однако в 2019 г. объем оборота средних предприятий серьезно сократился. По мнению авторов, причиной этому послужило сокращение количества средних предприятий в 2019 г. в сравнении с 2018 г. на 43 единицы. Такую же динамику демонстрирует показатель среднесписочной численности работников средних предприятий, данный показатель уменьшился относительно данных за 2018 г. на 4 300 чел.

На современном этапе в Ленинградской области в рамках Государственной программы «Стимулирование экономической активности Ленинградской области», утвержденной Постановлением Правительства от 14.11.2013 г. № 394 реализуется подпрограмма «Развитие малого, среднего предпринимательства и потребительского рынка Ленинградской области» (далее – Подпрограмма).

На рис. 3 авторы представили ключевые цели и задачи Подпрограммы.

На рис. 4 авторы отобразили финансовое обеспечение реализации Подпрограммы в период 2018–2024 гг.

Данные рис. 4 говорят о том, что наибольший объем финансовых средств на реализацию мероприятий Подпрограммы был выделен в 2018 г. Меньше всего денежных средств на осуществление программных мероприятий по плану будет выделено в 2021 г.

Далее в табл. 3 авторы рассмотрели результаты реализации Подпрограммы в 2019 г.

По данным, представленным в табл. 3, можно сделать следующие выводы:

- плановое и фактическое значение показателя «доля обрабатывающей промышленности в обороте субъектов МСП» в 2019 г. было больше, чем в 2018 г.;

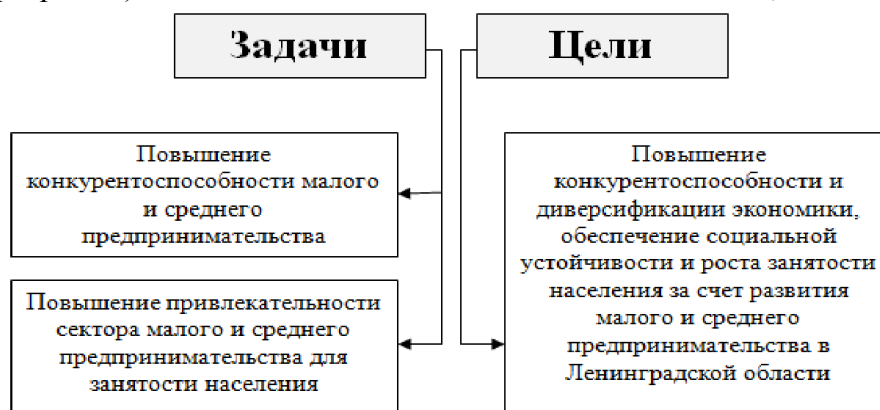


Рис. 3. Цели и задачи Подпрограммы «Развитие малого, среднего предпринимательства и потребительского рынка Ленинградской области»

Источник: [сост. авторами].

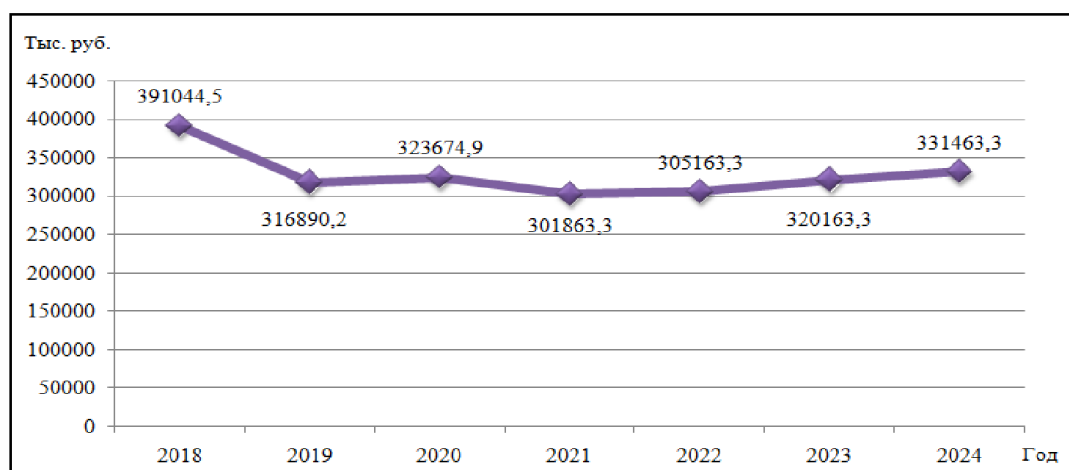


Рис. 4. Финансовое обеспечение Подпрограммы «Развитие малого, среднего предпринимательства и потребительского рынка Ленинградской области» в период 2018–2024 гг.

Источник: [сост. авторами].

Таблица 3

Результаты реализации Подпрограммы в 2019 г.

	Значение показателя в 2018 году	Значение показателя в 2019 году	
		Плановое	Фактическое (оценочное)
Доля обрабатывающей промышленности в обороте субъектов малого и среднего предпринимательства (без учета индивидуальных предпринимателей), %	23	23,5	23,5
Доля среднесписочной численности работников (без внешних совместителей), занятых у субъектов малого и среднего предпринимательства, в общей численности занятого населения, %	29,5	29	29,1
Доля экспорта малых и средних предприятий в общем объеме экспорта Ленинградской области, %	3,5	4	2,9
Доля оборота субъектов малого и среднего предпринимательства в общем обороте предприятий и организаций Ленинградской области, %	26,3	24,9	25
Количество муниципальных образований Ленинградской области, на территории которых зафиксирована положительная динамика количества зарегистрированных малых и средних предприятий, ед.	18	18	15
Количество выдаваемых микрофинансовыми организациями микрозаймов субъектам малого и среднего предпринимательства, ед.	580	602	650

Источник: [сост. авторами].

- в 2018 г. показатель «доля среднесписочной численности работников, занятых у субъектов МСП» был выше планового и фактического значения этого показателя в 2019 г.;

- фактическое значение показателя «доля экспорта субъектов МСП в общем объеме экспорта ЛО» в 2019 г. оказалось на 0,6% ниже планового;

- количество выдаваемых микрозаймов субъектам МСП в 2019 г. составило

650, что на 48 ед. ниже планового показателя.

В современных условиях поддержка сектора МСП на фоне распространения новой коронавирусной инфекции признается одной из приоритетных задач Правительства Ленинградской области.

Губернатор области обратил свое внимание на отрасли сектора МСП, которые понесли наибольшие потери из-за сокращения спроса на их товары и услуги по

причине объявленной пандемии. К таким отраслям относятся, прежде всего, сфера туризма, организации досуга, общественного питания, транспортные пассажирские перевозки, бытовые услуги [2]. С целью оказания поддержки вышеперечисленным отраслям экономики региональными властями было принято решение, касающееся введения ряда мер поддержки, осуществление которых происходило и продолжает осуществляться на уровне региона. Данные меры представлены в табл. 4.

В настоящий момент уже можно с уверенностью сказать, что число субъектов МСП выросло на 21% в ЛО в период

распространения коронавирусной инфекции. Развитие данной тенденции, по мнению А. Дрозденко, в первую очередь, связано с оказанием эффективных мер поддержки, которые были разработаны и реализовывались властями ЛО [4].

Также губернатор ЛО отметил положительную динамику, касающуюся прироста численности занятых в секторе МСП и числа предприятий. В период распространения новой коронавирусной инфекции численность занятых увеличилась на 12%, число субъектов МСП – на 21%, в то время как в целом по стране численность работающих сокращалась. Следовательно, можно сделать вывод, что меры,

Таблица 4

Меры поддержки сектора МСП, введенные в Ленинградской области в условиях распространения новой коронавирусной инфекции

Налоговое стимулирование	
Снижение налога по УСН (по объекту налогообложения «доходы»)	до 1% по перечню наиболее пострадавших сфер
Снижение ЕНВД	по перечню наиболее пострадавших сфер, определенных на муниципальном уровне
Стоимость патентов	- снижение стоимости патентов для ИП по перечню наиболее пострадавших сфер; - расширение перечня видов деятельности; - снижение налога до 250 руб./месяц
Снижение налога на имущество для арендодателей	
Снижение налога на имущество	для арендодателей на сумму скидки, предоставленную арендатором, не менее 50% ежемесячного платежа
Льготы по арендным платежам за государственное и муниципальное имущество	
Всем субъектам МСП	- рассрочка до конца 2020 года; - отсрочка на 3 месяца (март–май)
Субъектам МСП из пострадавших отраслей*	освобождение на 3 месяца (март–май)

* согласно Постановлению Правительства РФ от 03.04.2020 г. № 434 и отдельно сферы деятельности Постановлению Правительства Ленинградской области от 03.04.2020 г. № 171

Установление Правительства Московской области		
Финансовые меры поддержки		
Субсидии для субъектов МСП	Упрощение процедуры получения в 2020 году: возможность получения субсидии при наличии задолженности по налогам на дату подачи заявки Возмещение процентов по кредитам. Новая субсидия «На неотложные нужды»: 50 млн руб.	
Антикризисные микрофинансовые продукты		
Микрозаймы Фонда поддержки предпринимательства		
Малые и микропредприятия*	Малые и микропредприятия*	Малый и средний бизнес**
МРОТ на 3 месяца на численность персонала (от 5 чел.) Залог: более 75% Ставка: 1,5%	Рыночная и заработная плата минус МРОТ на 3 месяца на численность персонала (от 5 чел.) Залог: более 100% Ставка: 3%	Аренда и коммунальные платежи на 3 ежемесячных платежа Залог: более 75% Ставка: 1.5%

* для наиболее пострадавших отраслей экономики в соответствии с Постановлением Правительства РФ от 03.04.2020 г. № 434;

** для организаций, приостановивших деятельность в соответствии с Постановлением Правительства Ленинградской области от 03.04.2020 г. № 171.

Источник: [3].

принимаемые властями ЛО, оказались эффективными [4].

Также на территории ЛО увеличился оборот субъектов МСП на 3%. По словам А. Дрозденко, положительные показатели были получены в результате действия нескольких факторов, а также благодаря применению «системы светофора», согласно которой районы ЛО делились на красную, желтую и зеленую зоны по ограничительным мерам. Помимо всего вышесказанного, на время начала пандемии ЛО имела нулевой дефицит бюджета.

Таким образом, в настоящее время по причине распространения новой коронавирусной инфекции сфера МСП как в целом в РФ, так и в отдельных регионах переживает определенные трудности, для преодоления которых необходимо приложить максимум усилий. Уже сегодня важно задуматься о будущем и приступить к разработке нового комплекса мер, которые позволили бы выйти из ситуации кризиса быстро и с наименьшими потерями.

В заключение можно сказать, что в Ленинградской области поддержке сектора МСП уделяется серьезное внимание. Данная сфера экономики, являясь основой роста экономической активности, признается одним из главных приоритетов поли-

тики региона. За счет эффективного применения современных инструментов создания благоприятной предпринимательской среды в 2019 г. в развитии сектора МСП были замечены положительные тенденции.

ЛИТЕРАТУРА

1. Официальный интернет-портал Мониторинга Ленинградской области. URL: <http://monitoring.lenreg.ru/> (дата обращения: 20.02.2021).

2. Официальный интернет-портал Комитета по развитию малого, среднего бизнеса и потребительского рынка Ленинградской области. URL: <https://small.lenobl.ru/ru/informaciya-pocovid-19/> (дата обращения: 20.02.2021).

3. Официальный интернет-портал Фонда поддержки предпринимательства Ленинградской области. URL: <http://813.ru/podderzhka/mery-podderzhki-v-usloviyakh-ugrozy-rasprostraneniya-novoy-koronavirusnoy-infektsii/> (дата обращения: 23.01.2021).

4. Число предприятий малого и среднего бизнеса выросло на 21% в Ленобласти за время пандемии // ТАСС: [сайт]. URL: <https://tass.ru/ekonomika/9359823> (дата обращения: 23.01.2021).